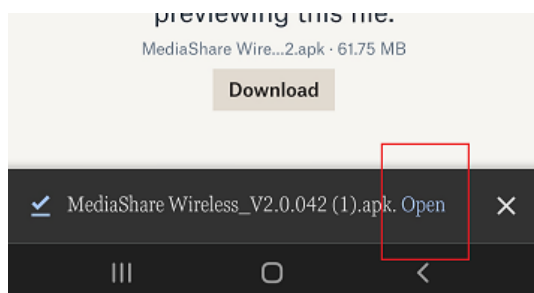


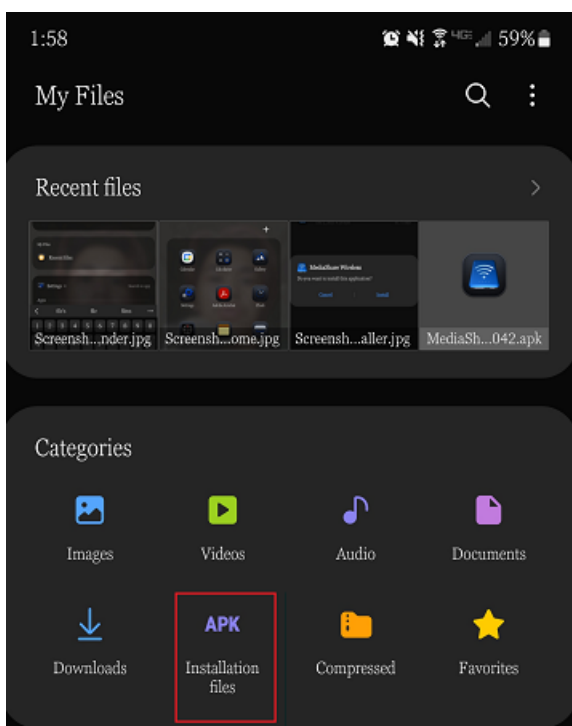
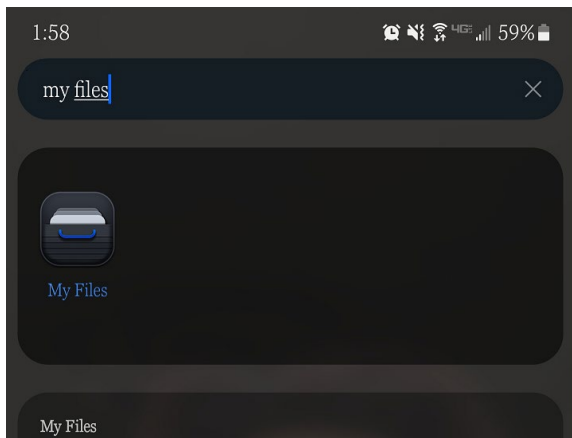
MediaShare Wireless de Verbatim®

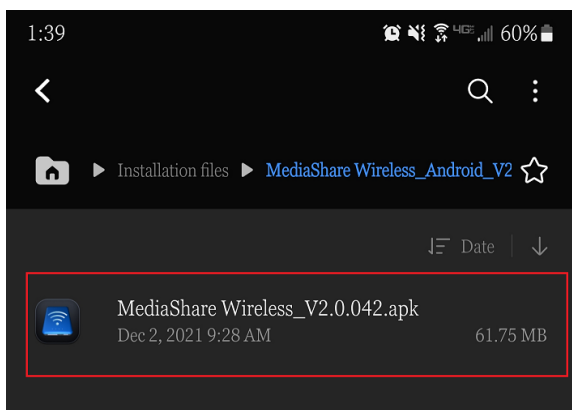
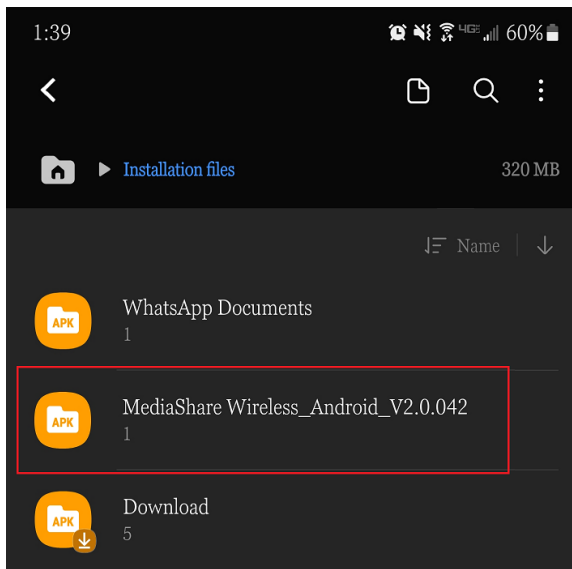
Para descargar la versión más reciente del software MediaShare Wireless de Verbatim®, siga estos pasos:

1. En su dispositivo móvil con Android, habilite las descargas de terceros.
 - a. Para dispositivos Samsung:
 - i. Vaya a la **Configuración** del dispositivo.
 - ii. Vaya a la sección **Datos biométricos y seguridad** y luego seleccione **Instalar aplicaciones desconocidas**.
 - iii. Seleccione la aplicación del navegador (por ejemplo, Chrome o Firefox) que usará para la descarga y la instalación del software.
 - iv. Presione el botón para habilitarlo.
 - b. Para otros dispositivos:
 - i. Vaya a la **Configuración** del dispositivo.
 - ii. Vaya a la sección **Seguridad y privacidad** y luego seleccione **Más configuración**.
 - iii. Seleccione **Instalar aplicaciones de fuentes externas**.
 - iv. Seleccione la aplicación del navegador (por ejemplo, Chrome o Firefox) que usará para la descarga y la instalación del software.
 - v. Active la opción **Permitir instalación de aplicaciones**.
2. En el navegador que eligió en el paso 1, vaya a: https://www.verbatim-latinoamerica.com/index/support.php?lang_id=4&cat=9&action=supportitems&pid=66869. Toque el enlace de descarga de software.
3. Cuando se complete la descarga, el navegador debe mostrar una ventana de notificación en la parte inferior. Toque **Abrir** para abrir el archivo (se muestra un ejemplo a continuación).

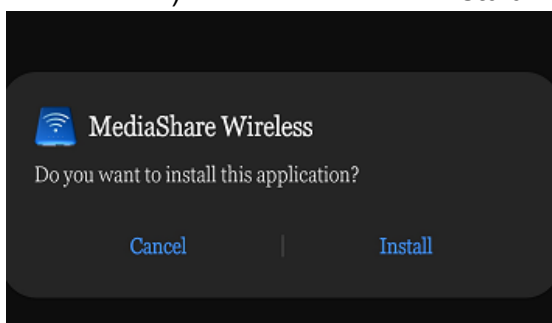


Si no ve la notificación **Abrir** que se describe más arriba, navegue a la sección **Mis archivos** y luego a **Archivos de instalación** (se muestra un ejemplo a continuación). Encuentre el archivo de descarga y tóquelo.

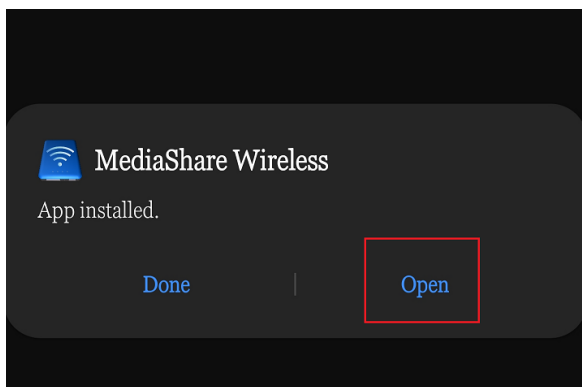




4. Aparecerá una ventana emergente si quiere instalar la aplicación (se muestra un ejemplo a continuación). Presione el botón **Instalar**.



5. Cuando se complete la instalación, toque **Abrir** (se muestra un ejemplo a continuación).



6. Habilite los permisos necesarios (se muestra un ejemplo a continuación) y use su aplicación MediaShare Wireless normalmente.

